

JUNHO/98

COMENTÁRIOS

Em junho os repasses do FPM decresceram 30,0%, quando comparados com o mês de maio de 1998. O FPE apresentou decréscimo de 29,1% em relação ao mês anterior. Contribuíram para essa variação a restituição do 1º lote do Imposto de Renda Pessoa Física - IRPF no valor de R\$ 650,0 milhões e a arrecadação ocorrida no mês. Quando comparados com o mesmo mês de 1997, o FPM apresentou aumento real (IGP-DI) de 3,5% e o FPE decréscimo real de 1,3%.

Para o mês de julho, já considerada a restituição do 2º lote do IRPF, a expectativa é de que os valores dos Fundos de Participação sejam superiores aos do mês de junho em 4,0%.

No primeiro semestre deste ano o FPM e o FPE apresentaram, crescimento real de 19,5% e 10,3%, respectivamente. Este crescimento teve como causa, basicamente, a maior concentração da arrecadação ocorrida no período. É importante salientar que no segundo semestre os Fundos manterão comportamento favorável, embora em níveis inferiores ao do primeiro semestre, devido principalmente ao calendário de restituição do Imposto de Renda das Pessoas Físicas - IRPF. De acordo com as estimativas atuais espera-se que o FPM e o FPE encerrem o ano apresentando crescimento real (IGP-DI) de 10,0% e 5,0%, respectivamente, em relação ao ano anterior.

Os repasses do IPI-EXP apresentaram acréscimo de 10,4% em relação a maio. Quando comparado com junho de 1997 constata-se acréscimo real (IGP-DI) de 3,0%. Nos seis meses de 1998 os valores repassados foram 4,1 % menores, em termos reais, do que os transferidos no mesmo período de 1997.

DISTRIBUIÇÃO DO FPM/FPE

ANO	FPM * (R\$ Milhões)			VARIÇÃO NOMINAL(%)		
	JUN	MAI	JAN A JUN	JUN98 MAI98	JUN98 JUN97	JAN A JUN98 JAN A JUN97
1997	723,7	931,7	5.165,5	-	-	-
1998	777,3	1.111,8	6.499,8	-30,1%	+7,4%	+25,8%

ANO	FPE * (R\$ Milhões)			VARIÇÃO NOMINAL(%)		
	JUN	MAI	JAN A JUN	JUN98 MAI98	JUN98 JUN97	JAN A JUN98 JAN A JUN97
1997	691,5	890,3	4.935,9	-	-	-
1998	708,3	999,6	5.731,7	-29,1%	+2,4%	+16,1%

(*) Não excluídos 15% para o Fundo de Manutenção e Desenvolvimento do Ensino Fundamental e de Valorização do Magistério-FUNDEF

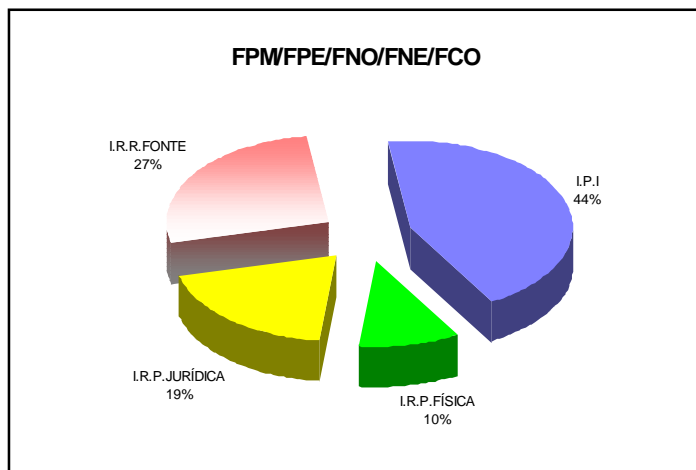
PREVISTO X REALIZADO

De acordo com a Portaria STN 399/97, os créditos no mês de junho foram efetuados nas seguintes datas: 10/06, 19/06 e 30/06. O quadro abaixo mostra a variação estimada dos fundos, divulgada pela STN, e o percentual efetivamente realizado.

Mês	FPE		FPM		IPI-EXP	
	ESTIM.	REAL.	ESTIM.	REAL.	ESTIM.	REAL.
JUN	-32,0 %	-29,1 %	-33,0 %	-30,1 %	+3,0 %	+10,4 %

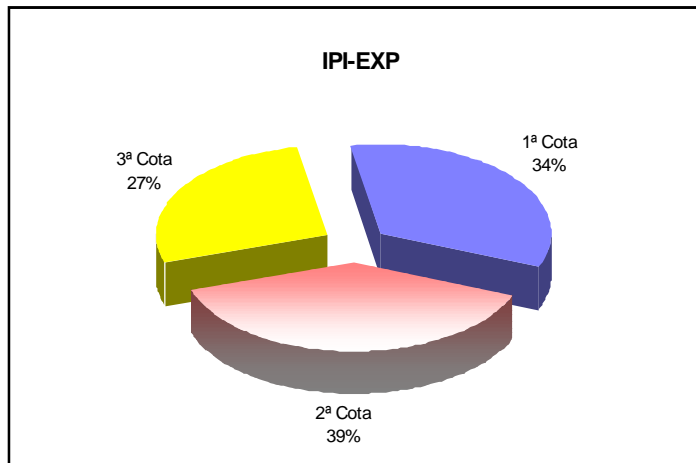
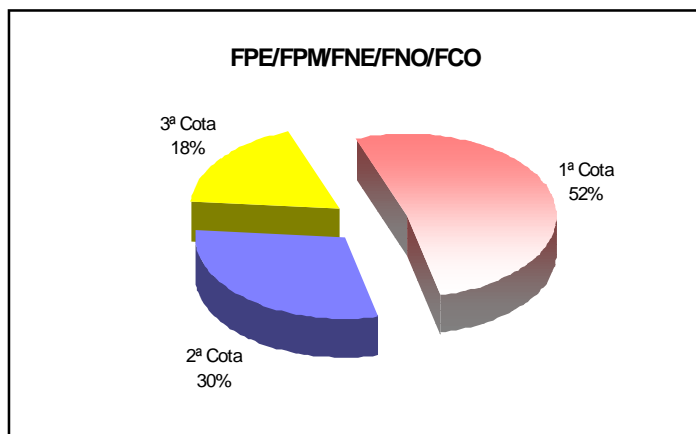
COMPOSIÇÃO DOS FUNDOS

Em junho os percentuais de composição, por tributo, foram os seguintes:



DISTRIBUIÇÃO NOS DECÊNDIOS

Os percentuais de cada cota decencial, em relação ao total do mês, estão representados nos gráficos abaixo:



DEMONSTRAÇÃO DA BASE DE CÁLCULO

Os valores distribuídos para cada Fundo foram originários da arrecadação de parcela do IPI e do IR no período de 21 de maio a 20 de junho conforme demonstrativo abaixo: R\$

Período de Arrecadação	Arrecadação líquida (Competência) Realizada			Arrecadação de Receita Classificada	Base de Cálculo IPI+IR	Transferências Constitucionais				
	IPI	IR	IPI+IR			Valores Distribuídos				
						FPE *	FPM *	F.CON.S	IPI-EXP*	FUNDEF**
3º Dec./Mai.	499,5	1.268,3	1.767,8							
JUN/98	1.418,4	1.923,7	3.342,1	JUN/98	3.398,3	602,1	660,8	98,8	125,4	244,9
1º Dec./Jun.	572,1	439,7	1.011,9	3º Dec./Mai.	1.767,8	310,6	345,3	51,0	42,5	123,2
2º Dec./Jun.	403,8	214,9	618,7	1º Dec./Jun.	1.011,9	180,6	196,0	29,6	48,6	75,0
3º Dec./Jun.	442,5	1.269,0	1.711,5	2º Dec./Jun.	618,7	110,9	119,5	18,2	34,3	46,7

Obs.: Arrecadação Líquida = Arrecadação Bruta - Restituições - Incentivos Fiscais - FEF, inclui adicional de 1,875 % do IR para o FPM de acordo com a E.C. 17 .

(*) Deduzidos 15% para o FUNDEF (**) Inclui recursos do FPM/FPE/IPI-EXP.

F.CON.S. = Valores distribuídos aos Fundos Constitucionais de Financiamento (FNE / FNO / FCO).

DISTRIBUIÇÃO DOS FUNDOS (R\$ mil)

UF	FPM *	FPE *	IPIEXP *	FUNDEF UNIÃO **
AC	3.488,6	20.597,2	3,6	4.251,1
AL	15.158,5	25.047,2	186,9	7.128,1
AM	8.847,3	16.800,5	688,4	5.161,1
AP	2.561,0	20.543,0	57,8	4.087,4
BA	58.935,9	56.572,8	7.152,1	32.510,6
CE	34.513,6	44.174,1	1.097,1	19.300,1
DF	1.932,0	4.155,6	1,6	1.074,5
ES	11.721,0	9.031,2	5.767,4	4.679,9
GO	24.423,7	17.117,8	920,9	7.493,3
MA	27.076,3	43.459,4	1.826,4	24.671,1
MG	86.577,9	26.819,7	17.186,5	27.322,9
MS	10.119,1	8.019,7	507,8	3.657,4
MT	12.630,2	13.895,4	1.148,0	5.997,6
PA	23.868,5	36.799,2	6.556,0	23.604,7
PB	21.471,8	28.833,1	386,0	8.945,4
PE	33.698,7	41.544,8	1.294,3	15.827,1
PI	16.469,5	26.018,3	228,4	9.414,8
PR	45.602,6	17.359,2	12.495,6	17.849,7
RJ	20.242,3	9.198,0	6.364,3	8.633,6
RN	16.216,6	25.154,4	271,0	7.348,6
RO	5.585,8	16.952,2	79,6	3.991,3
RR	1.810,6	14.935,8	22,7	2.959,3
RS	45.125,6	14.177,8	23.296,9	17.741,5
SC	25.655,5	7.705,4	12.597,9	9.664,5
SE	9.162,2	25.018,3	177,0	6.063,1
SP	87.682,3	6.020,8	25.081,1	20.961,9
TO	10.155,6	26.130,3	10,3	6.405,2
TOTAL	660.732,3	602.081,4	125.405,4	306.745,9

ESTIMATIVA TRIMESTRAL

As estimativas estão sujeitas a maior ou menor margem de erro, dependendo da estabilidade de vários fatores como, por exemplo, políticas econômicas e ações dos contribuintes.

A expectativa de variação das Transferências Constitucionais para os próximos três meses é a seguinte:

Fundo	JUL/JUN	AGO/JUL	SET/AGO
FPM	+ 4,0 %	+ 30,0%	-12,0%
FPE	+ 3,5 %	+ 29,0%	- 11,0%
IPI-EXP	- 8,0 %	+ 12,5%	- 0,2%

OBS.: Previsão de acordo com os dados fornecidos pela SRF, sujeita a alterações. Inclui dedução para o FUNDEF (15%).

ESTIMATIVA ANUAL

O comportamento dos últimos anos e a expectativa de variação real das Transferências Constitucionais (descontada a inflação - IGP-DI), para este ano, são as seguintes:

Fundo	1996/1995	1997/1996	1998/1997
FPM	+ 1,9 %	+ 4,5 %	+ 10,0 %
FPE	+ 1,9 %	+ 3,8 %	+ 5,0 %
IPI-EXP	+ 2,5 %	+ 1,3 %	+ 2,0 %

OBS.: Previsão de acordo com os dados fornecidos pela SRF, sujeita a alterações. Não inclui dedução para o FUNDEF (15%).

DATAS DE PUBLICAÇÃO

Em observância ao que determina o Art. 6º da Lei Complementar 62, de 28/12/89, os valores das Transferências Constitucionais distribuídos por Estado e Município foram publicados no Diário Oficial da União, seção I, nas seguintes datas:

Mês	Data	Mês	Data
Set/97	31/10/97	Jan/98	27/02/98
Out/97	26/11/97	Fev/98	26/03/98
Nov/97	24/12/97	Mar/98	29/04/98
Dez/97	26/01/98	Abr/98	27/05/98
Jan a Dez /97	26/01/98	Mai/98	23/06/98

Coordenação-Geral de Programação Financeira - **COFIN**
 Divisão de Programação da Receita Vinculada - **DIREV**
 Fone: (061) 412.3122/3123/3124 Fax: (061) 412.3126
 Email: stndirev@fazenda.gov.br